

Совместная деятельность
воспитателя и детей средней группы
«Новогодняя свеча»



Подготовила воспитатель –
Зайцева Я.Х. ГБДОУ №2
Петродворцового района СПб

ЦЕЛЬ:

Формировать интерес к деятельности по изготовлению украшений к Новомуднему празднику.

ПРОГРАММНЫЕ ЗАДАЧИ:

- 1. Учить изготавливать бумажную свечу для украшения ёлки.**
- 2. Совершенствовать навыки работы ножницами, складывания полосок в «нахлест» .**
- 3. Развивать положительные эмоции при подготовке к празднованию Нового года.**

МАТЕРИАЛ:

- Цветная бумага разного цвета(плотная, двусторонняя);**
- Ножницы;**
- Инструкция последовательности выполнения работы;**





В России традицию украшать и использовать елку, как атрибут именно Нового года, ввёл Петр I.

Существует красивая легенда о том, как все деревья в рождественскую ночь отправились поклониться младенцу Христу. Первыми прибыли пальмы, потом кипарисы, буки, ивы, дубы и другие деревья, а самой последней пришла маленькая северная елочка. Другие деревья загорали ее от Иисуса, но вдруг с неба стали падать звезды и садиться прямо на елку, от чего та стала сверкать и светиться. Отсюда и пошла традиция украшать ёлку свечами, а в наше время разноцветными гирляндами.

**Прочитайте детям:
Рассказ Зощенко «Ёлка»,
Сказка Г.Х.Андерсена «Ель»**



**На ёлке свечи и шары
Развешиваем с мамой,
Снежинки, дождь из
мишуры,
А на верхушке самой
Огромная звезда
горит,
Играя и сверкая!
И мама тихо говорит:
Ах, красота, какая!**

**Загадка:
Он приходит в зимний вечер,
зажигать на елке свечи, бородой
седой оброс, кто же это?**










В Новогодний праздник в каждом доме стоит нарядная ёлка.

Свечи елку украшают, красоту ей придают, Но пожаром угрожают и беду вам принесут.

А мы с вами сегодня сделаем БЕЗОПАСНЫЕ свечи которые будут украшать нашу ёлочку и не принесут беды.

Схема изготовления







Предложите детям
раскрасить ёлочку.