


Управление кредитом



Цель:

**Создание таблицы, используя
Microsoft Excel, для
планирования расходов и
платежей в течение месяца**



- 1.Создаем таблицу и вводим следующие заголовки в соответствующие ячейки:
- A1 Дата,
- B1 Статья доходов/расходов,
- C1 Доходы
- D1 Платежи
- E1 Расходы
- F1 Баланс

1	Дата	Статья доходов/расходов	Доходы	Платежи	Расходы	Баланс
2						
3						
4						
5						

□ 2. Устанавливаем формат ячеек в столбцах А-Е:

Столбец А

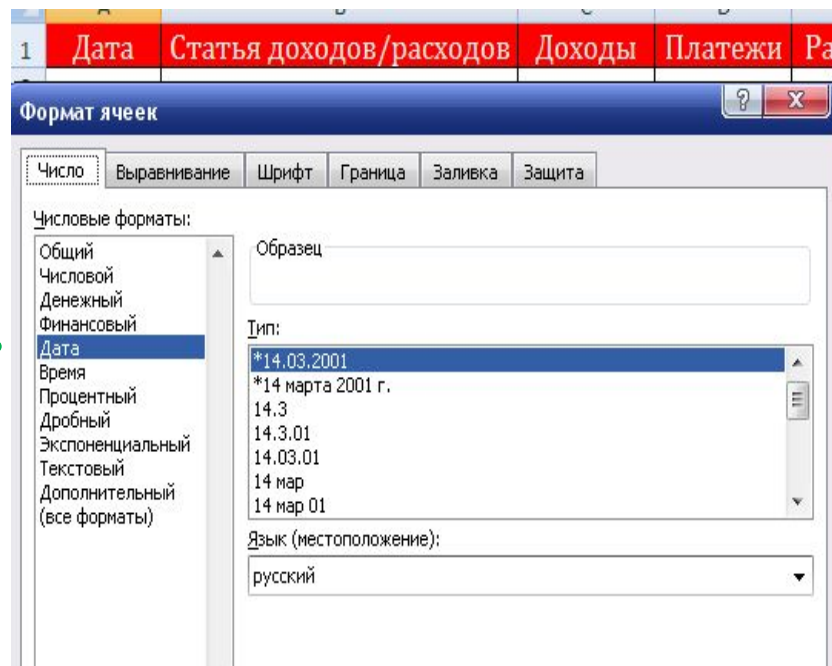

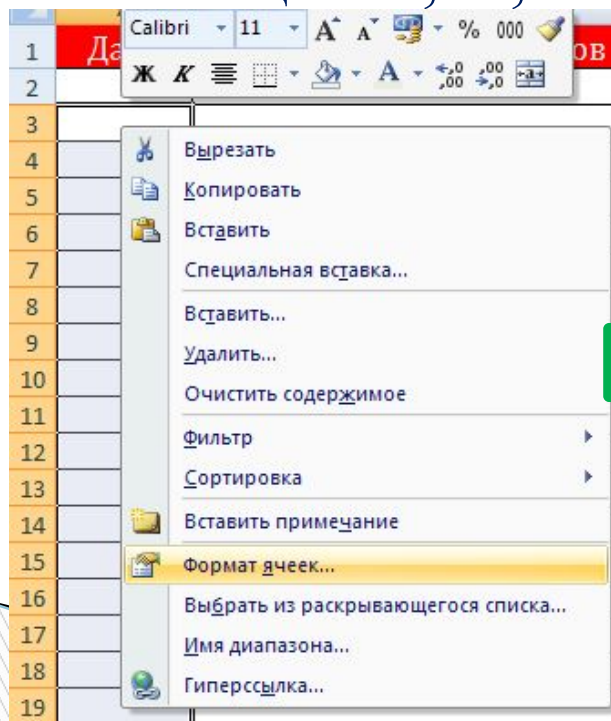
Формат даты

Столбец В

Общий формат

Столбцы С, D, E и F

Денежный формат



- 3. Заполняем столбец «Статья доходов/расходов» и проставляем суммы в соответствующие ячейки «доходы», «платежи» и «расходы», а также вносим дату совершенной записи.

	A	B	C	D	E	F
1	Дата	Статья доходов/расходов	Доходы	Платежи	Расходы	Баланс
2						
3	01.04.2014	остаток на начало месяца	1 500,00р.	0,00р.	0,00р.	
4						
5						
6						

□ 4. Выводим баланс на первый день:

F4 fx =C4-D4-E4

	A	B	C	D	E	F
1	Дата	Статья доходов/расходов	Доходы	Платежи	Расходы	Баланс
2						
3						
4	01.04.2014	остаток на начало месяца	1 500,00р.	0,00р.	0,00р.	1 500,00р.
5						
6						

- 5. Ежедневно, нужно в течение месяца вносить данные в таблицу и выводить баланс

1	Дата	Статья доходов/расходов	Доходы	Платежи	Расходы	Баланс
2						
3						
4	01.04.2014	остаток на начало месяца	1 500,00р.	0,00р.	0,00р.	
5	02.04.2014	заработная плата/еда	13 500,00р.	0,00р.	100,00р.	
6	03.04.2014	интернет	0,00р.	0,00р.	500,00р.	
7	04.04.2014		0,00р.	0,00р.	200,00р.	
8	05.04.2014	еда	0,00р.	0,00р.	100,00р.	
9	06.04.2014	еда	0,00р.	0,00р.	150,00р.	
10	07.04.2014	одежда	0,00р.	0,00р.	1 000,00р.	
11	08.04.2014	билет	0,00р.	0,00р.	400,00р.	
12	09.04.2014	еда	0,00р.	0,00р.	100,00р.	
13	10.04.2014	взносы по кредиту	0,00р.	3 500,00р.	0,00р.	
14	11.04.2014	билет в театр	0,00р.	0,00р.	700,00р.	

- 6. Для расчета баланса на второй и последующие дни, выводим формулу

F5		fx =F4+C5-D5-E5				
	A	B	C	D	E	F
1	Дата	Статья доходов/расходов	Доходы	Платежи	Расходы	Баланс
2						
3						
4	01.04.2014	остаток на начало месяца	1 500,00р.	0,00р.	0,00р.	1 500,00р.
5	02.04.2014	заработная плата/еда	13 500,00р.	0,00р.	100,00р.	14 900,00р.
6	03.04.2014	интернет	0,00р.	0,00р.	500,00р.	14 400,00р.
7	04.04.2014		0,00р.	0,00р.	200,00р.	14 200,00р.
8	05.04.2014	еда	0,00р.	0,00р.	100,00р.	14 100,00р.
9	06.04.2014	еда	0,00р.	0,00р.	150,00р.	13 950,00р.
10	07.04.2014	одежда	0,00р.	0,00р.	1 000,00р.	12 950,00р.

**6.Закодируем в столбце в однородные записи, для того , чтобы
выяснить по каким статьям чаще совершаются доходы и
расходы**

12.04.2014	еда
13.04.2014	на телефон
14.04.2014	возвращен долг/телефон
15.04.2014	на подарок
16.04.2014	проезд
17.04.2014	еда
18.04.2014	еда
19.04.2014	
20.04.2014	билет в кино
21.04.2014	проезд
22.04.2014	
23.04.2014	еда

Данная таблица нужна , для того, чтобы :

- ❖ Планировать свой бюджет в течение месяца;
- ❖ Вести учет доходов и расходов;
- ❖ Проанализировать основные затраты и доходы;
- ❖ Проследить изменения уровня доходов и расходов в течение нескольких месяцев;
- ❖ Запланировать бюджет на следующий месяц;
- ❖ Планировать и анализировать доходы и
 - Расходы.