

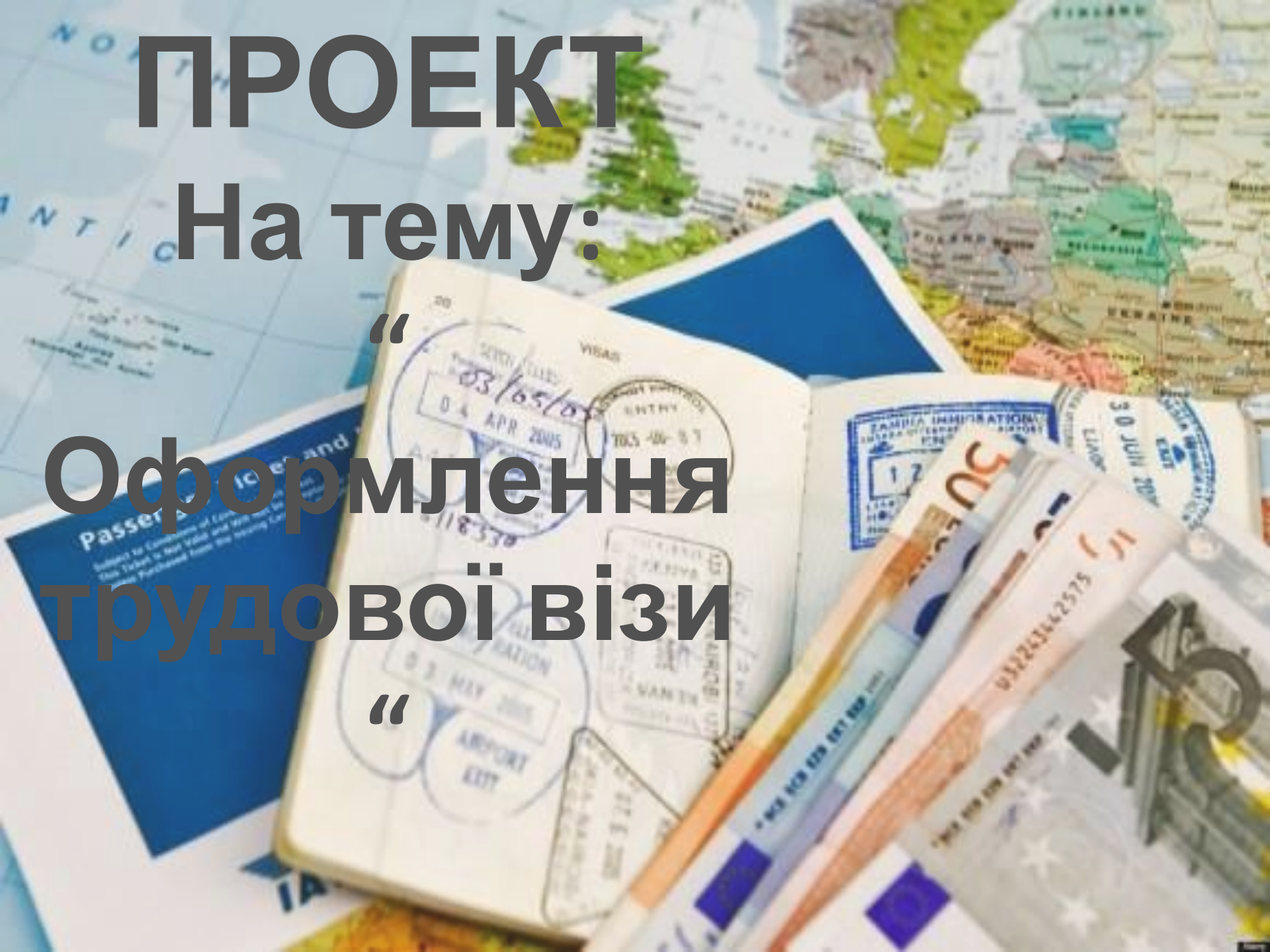
ПРОЕКТ

На тему:

“

Оформлення трудової візи

“



Якщо ви вирішили поїхати працювати за кордон, то перш за все вам потрібно обрати країну, яка надає послуги по працевлаштуванню. Потім оформити робочу візу. Така віза видається на основі запрошення, отриманого від роботодавця чи від воєводського управління. Про це запрошення ви повинні подбати заздалегідь і домовитись з воєводою чи працедавцем про те, щоб документ був надісланий вчасно. Таке запрошення виготовляється 3-5 робочих днів. В залежності від того, хто висилає запрошення і на яку роботу, вам можуть надати національну або ж короткострокову робочу шенген-візу.



Види робочих віз

Робочими візами вважаються два види (типи) цих документів: Короткотермінова віза Шенген, а саме її тип С 05, дає право працювати в тій чи іншій країні не більше, ніж 90 днів на півроку, а також протягом цього терміну перебувати в інших країнах Шенгенської зони без права на легальне працевлаштування. Така віза доречна при плануванні тимчасової роботи в Польщі (наприклад, сезонної)



Необхідні документи для оформлення шенгенської робочої візи та національної робочої візи:

1. Заповнена анкета на візу;

[Анкета](#)

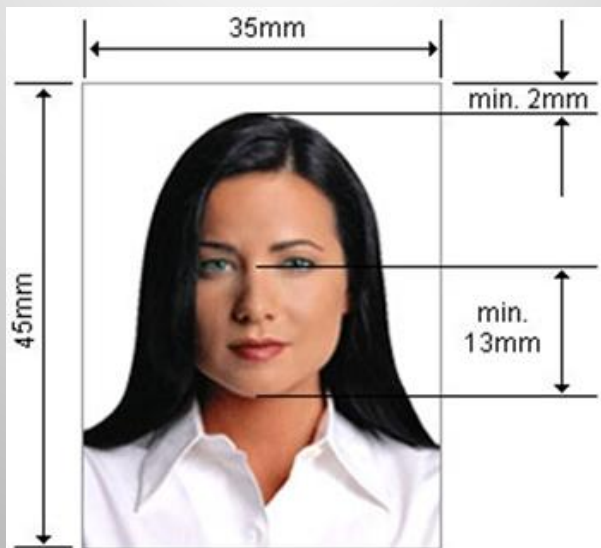
2. Закордонний паспорт, де ще залишається хоча б дві вільні сторінки, а термін дії якого виходить не раніше, ніж за 3 місяці після останнього планованого виїзду з території ЄС;



3. Український паспорт. Копія внутрішнього паспорта – 1, 2 сторінка, сімейний стан, прописка;



4. 2 фотографії не більш як піврічної давності. Не забудьте вказати у фотосалоні, що вам потрібні фото саме на візу, так як вони відрізняються від звичайних фото на документи (обличчя має займати 70-80% фотографії);




5. Консульський збір 35 євро (для шенген-візи). При оформленні національної польської візи консульський збір відсутній. Якщо ви подаєте документи на робочу візу через візовий центр, то також потрібно заплатити візовий збір, який становить 18,5 євро по діючому курсу, і подати оригінал квитанції про оплату;



6. Лист-підтвердження реєстрації при подачі через візовий центр. Зареєструватися можна через сайт центру або ж за телефонами гарячої лінії.



ПОДАТИ ЗАЯВУ НА
ВІЗУ до ПОЛЬЩІ 

В
УКРАЇНІ

 VFS.GLOBAL
EST. 2001

ПРИЗНАЧЕННЯ ДАТИ ПОДАЧІ ДОКУМЕНТІВ

Відавідування Візового Сервіс Центру Республіки Польща за попереднім записом

На цій сторінці Ви можете здійснити попередній запис для подачі документів до Візового сервіс центру Республіки Польща.

Будь ласка, скористайтесь відповідним посиланням: зараз, будь ласка, вкажіть кількість заявників, які подають документи разом та оберіть відповідну категорію.

Усі заявники мають бути членами однієї сім'ї або працювати на одного роботодавця, а також мають подавати документи на одну візову категорію. Заявники, подають документи разом, можуть подорожувати до Польщі окремо та в різні дні.

[Призначити дату подачі документів](#)

[Складувати дату подачі документів](#)

[Роздрукувати лист-підтвердження запису](#)

[Перевірити реєстрацію](#) ←

[Перевірити доступні для реєстрації дати в кон-центрі](#)

7. Підтвердження вашого фінансового забезпечення – довідка з банку про стан та рух ваших коштів за останні 6 місяців, а також довідка з робочого місця та довідка про зарплату (при виготовленні робочої шенген-візи).



8. Страховий поліс. Ціна залежить від різновиду страхового полісу



9. Оригінал і копія документів, які підтверджують мету вашої поїздки:



Усе! Залишилось зібрати речі і відправитись у дорогу



